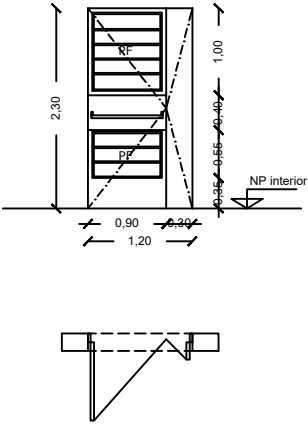
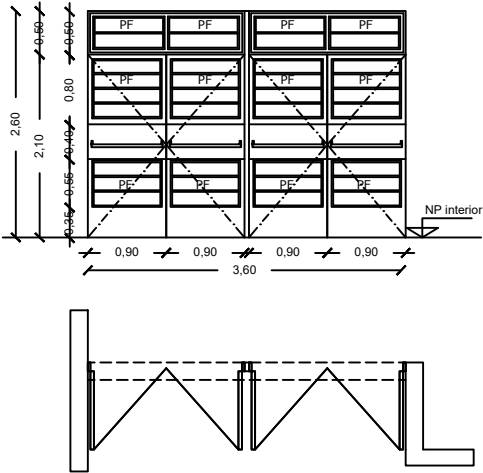
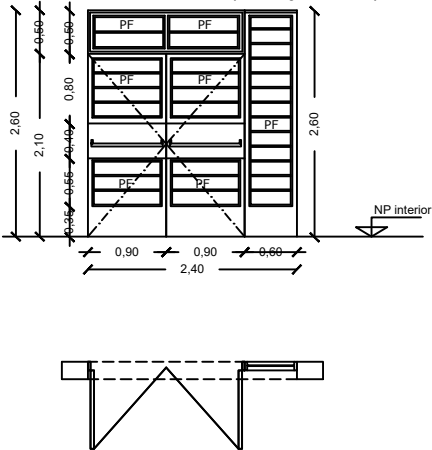
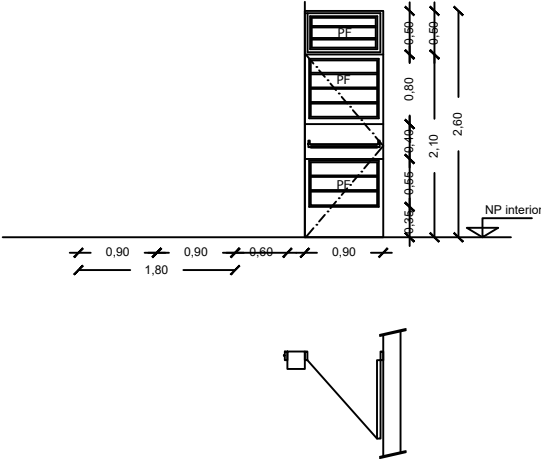


<p>P1 1.20</p> <p>Tipo: 2 hojas de abrir Cantidad:4</p> <p>Ubicación: Salidas a patio de aulas y aula de estimulación temprana</p>	<p>P2 3.60</p> <p>Tipo: 2 hojas de abrir y paño fijo Cantidad:1</p> <p>Ubicación: S.U.M.</p>
	
<p>MARCO: de aluminio color blanco, linea moderna o rotonda.</p>	<p>MARCO: de aluminio color blanco, linea moderna o rotonda.</p>
<p>HOJA: 2 hojas de abrir; una de 90 cm con paños de vidrio , la otra de 30 cm lisa.</p>	<p>HOJA: 2 hojas de abrir, con paños de vidrio , 2 paños fijos superiores.</p>
<p>HERRAJES :3 bisagras de 120 mm por hoja, manija doble balancín, bronce platil, bocallaves bronce platil y cerraduras de seguridad. Pasadores metálicos superior e inferior embutidos en puerta derecha 1 barral antipánico (interior) reglamentarios.</p>	<p>HERRAJES :3 bisagras de 120 mm por hoja, manija doble balancín, bronce platil, bocallaves bronce platil y cerraduras de seguridad. Pasadores metálicos superior e inferior embutidos en puerta derecha 4 barrales antipánico (1 por hoja , interior) reglamentarios.</p>
<p>VIDRIOS: de seguridad, laminados 3 mm +3 mm de espesor transparentes</p>	<p>VIDRIOS: de seguridad, laminados 3 mm +3 mm de espesor transparentes</p>
<p>CONTRAVIDRIOS: De aluminio</p>	<p>CONTRAVIDRIOS: De aluminio</p>
<p>PINTURA:</p>	<p>PINTURA:</p>
<p>PREMARCOS: SI</p>	<p>PREMARCOS: SI</p>
<p>PV1 2.40</p> <p>Tipo: 2 hojas de abrir y paño fijo Cantidad:4</p> <p>Ubicación: Acceso, Salidas a patio, Salida de emergencia</p>	<p>PV2 0.90</p> <p>Tipo: 1 hojas de abrir Cantidad:1</p> <p>Ubicación: Salidas a patio</p>
<p>2 con paño fijo lado derecho 2 con paño fijo lado izquierdo</p> 	<p>Cantidad segunda etapa: 1</p> 
<p>MARCO: de aluminio color blanco, linea moderna o rotonda.</p>	<p>MARCO: de aluminio color blanco, linea moderna o rotonda.</p>
<p>HOJA: 1 paño fijo. 2 hojas de abrir , con paños de vidrio , 2 paños fijos superiores.</p>	<p>HOJA: Hoja de abrir , con paños de vidrio , 1 paño fijo superior.</p>
<p>HERRAJES :3 bisagras de 120 mm por hoja, manija doble balancín, bronce platil, bocallaves bronce platil y cerraduras de seguridad. Pasadores metálicos superior e inferior embutidos en puerta derecha 2 barrales antipánico (1 por hoja , interior) reglamentarios.</p>	<p>HERRAJES :3 bisagras de 120 mm por hoja, manija doble balancín, bronce platil, bocallaves bronce platil y cerraduras de seguridad. 1 barral antipánico (interior) reglamentarios.</p>
<p>VIDRIOS: de seguridad, laminados 3 mm +3 mm de espesor transparentes</p>	<p>VIDRIOS: de seguridad, laminados 3 mm +3 mm de espesor transparentes</p>
<p>CONTRAVIDRIOS: De aluminio</p>	<p>CONTRAVIDRIOS: De aluminio</p>
<p>PINTURA:</p>	<p>PINTURA:</p>
<p>PREMARCOS: SI</p>	<p>PREMARCOS: SI</p>